

# 訓練手冊

## 申請推薦食品生產商註冊

### 目錄

如何申請推薦食品生產商註冊 .....	2
儲存申請 .....	12
申請範本 .....	14
瀏覽/修改/取消已提交的申請 .....	16
如何使用其他方式建立新的推薦食品生產商註冊申請 .....	27

## 如何申請推薦食品生產商註冊

### [步驟一] 登入食物貿易商入門網站

1. 前往食物貿易商入門網站的主頁(<https://www.ftp.cfs.gov.hk>)，然後按「登入食物貿易商入門網站」。



2. 輸入你的食物商登記號碼或獲豁免號碼、密碼及已登記的流動電話號碼，接著按「下一步」。你的流動電話將會接收一個一次性密碼短訊。你亦可以剔選紅框內的方格，使這個一次性密碼同時傳送至你已預先登記的電郵地址。



**登入**

如為現有用戶，請輸入食物商登記號碼 / 獲豁免號碼、密碼和流動電話號碼。  
我們會向你發出一性密碼，以作認證。

食物商登記號碼 / 獲豁免號碼

密碼

流動電話號碼  
(用於通過短訊接收一性密碼)

☒ 我希望同時通過電郵接收一性密碼。

下一步 ▶
忘記密碼?

以智方便繼續

另外，你亦可選擇以「智方便」登入，詳情可參考「一般操作」訓練手冊內「如何以「智方便」登入食物貿易商入門網站」的章節。

3. 輸入已傳送至你流動電話或電郵地址的一次性密碼，然後按「確認」。

4. 你已成功登入食物貿易商入門網站，你可以在系統左上方看見你的名字及食物商登記號碼或獲豁免號碼。

[步驟二] 建立新的推薦食品生產商註冊申請


5. 首先，在主頁選擇「申請出口證書／推薦食品生產商註冊」，再按「推薦食品生產商註冊」的圖示。



6. 按「新的申請」。（就其他選項，請參考本訓練手冊的「如何使用其他方式建立新的推薦食品生產商註冊申請」部分。）



7. 按「注意事項」去閱讀相關須知。



推薦食品生產商註冊

注意事項

1. 申請人資料

1 2 3 4 0%

8. 按右上方的「X」返回申請頁面。



注意事項

(1) 每宗申請只適用於以下其中一類食品：

01 肉與肉製品	07 蛋與蛋製品	13 調味料
02 腸衣	08 食用油脂和油料	14 堅果與籽類
03 水產品	09 包點麵食	15 乾果
04 乳品	10 食用穀物	16 未烘焙的咖啡豆與可可豆
05 燕窩與燕窩製品	11 穀物制粉工業產品和麥芽	17 特殊膳食食品
06 蜂產品	12 保鮮和脫水蔬菜以及乾豆	18 保健食品

以上食品分類乃參照中華人民共和國海關總署（海關總署）依據中國 HS 編碼和檢驗檢疫編碼的定義而定。

(2) 申請人必須提供以下文件：

- (i) 上文乙部所述食物製造廠的有效牌照副本；
- (ii) 有關食物製造廠的食品安全管理系統證明書（例如 ISO 22000 證書）副本；及
- (iii) 海關總署「進口食品境外官方推薦生產企業註冊申請書」連同「生產企業註冊條件及對照檢查要點」（可於海關總署網頁下載）。

(3) 申請人必須就上文丙部所述每項食品提供以下文件：

- (i) 食品成分資料；
- (ii) 由食品成分原產地發出的衛生證明書副本（如適用）；
- (iii) 食品的生產流程圖；
- (iv) 食品包裝的完整清晰圖片；及
- (v) 由認可機構發出的證明書連同相關檢測報告，證明食品符合中華人民共和國國家標準。

(4) 提供的文件應為英文及 / 或中文。

(5) 除上文事項（2）及（3）所列的資料及文件外，食物環境衛生署可能會按個別情況要求申請人提供其他補充資料及文件。

(6) 如申請人提供的資料及 / 或文件不足，本署可暫停處理其申請直至申請人提供所有資料及文件為止。

(7) 申請須通過本署初步審核，包括獲海關總署確認有關食品可出口到內地。在通過初步審核後，申請人須於 14 個工作天內繳交推薦註冊申請費港幣 9,104 元（費用以本署最新公布為準）。逾期未繳費個案將被視為放棄申請，本署會終止有關個案。申請人日後若有意作相同申請，必須重新提交新申請表及相關文件。

(8) 不論推薦註冊最終獲海關總署接納與否，所繳費用概不發還。

(9) 若申請人所提供的所有資料及文件均符合相關註冊規定，並已繳付申請費用，推薦註冊可在 21 個工作天內完成。

(10) 推薦註冊獲接納與否全屬海關總署的決定。

(11) 若推薦註冊獲海關總署接納，申請人須確保每批次出口到內地的相關食品均符合當地的相關法例及規定。

9. 輸入食品生產商的名稱及檢視申請人的資料，如有需要，可修改通訊地址及聯絡人資料，然後按「下一步」。

1. 申請人資料

(1) 食品生產商名稱  
(英文)  (中文)

(2) 業務名稱  
(英文)  (中文)

(3) 食物商登記號碼 / 獲豁免號碼

(4) 通訊地址  
(英文)   
(中文)

(5) 聯絡人姓名  
(英文)  (中文)

(6) 電話號碼  傳真號碼

< 上一步 儲存 關閉 下一步 >

10. 輸入食物製造廠的資料及選擇申請食品類別編號。按「新增」去上載申請所需的證明文件檔。

2. 食物製造廠資料

(1) 食物製造廠牌照號碼

(2) 食物製造廠地址

(3) 申請食品類別編號

(4) 食物製造廠的有效牌照	<input type="button" value="新增"/>
(5) 有關食物製造廠的食物安全管理系統證明書	<input type="button" value="新增"/>
(6) 中華人民共和國海關總署（海關總署）「進口食品境外官方推薦生產企業註冊申請書」【可於海關總署網頁下載】	<input type="button" value="新增"/>

< 上一步 儲存 關閉 下一步 >

11. 按「選擇檔案」選取證明文件的檔案，然後按「確定」。

**請提供證明文件**

**(4) 食物製造廠的有效牌照**

項目	檔案名稱		
1		 選擇檔案	刪除

(註：檔案須為JPEG或PDF格式，解像度達200dpi或以上，檔案大小上限為5MB。)

新增

確定 取消

(註：上載的文件要符合特定的規格，包括檔案格式、解像度及檔案大小。)

12. 完成填寫及提交資料及所需檔案後，便可以按「下一步」。

**2. 食物製造廠資料**

(1) 食物製造廠牌照號碼

(2) 食物製造廠地址

(3) 申請食品類別編號

(4) 食物製造廠的有效牌照 XXXXXX.pdf	編輯
(5) 有關食物製造廠的食物安全管理系統證明書 XXXXXX.pdf	編輯
(6) 中華人民共和國海關總署（海關總署）「進口食品境外官方推薦生產企業註冊申請書」【可於海關總署網頁下載】 XXXXXX.pdf	編輯

◀ 上一步 儲存 關閉 下一步 ▶

13. 輸入食品項目的資料及按「新增」上載申請所需的檔案，然後按「下一步」。

3. 食品資料

食品項目 1

(a) 品牌

(b) 產品說明

(c) 中國HS編碼 (10位)

(d) 中國檢驗檢疫編碼 (3位)

(e) 食品成分資料

(f) 由食品成分原產地發出的衛生證明書 (如適用)

(g) 食品的生產業流程图

(h) 食品包裝的完整清晰圖片

(i) 由認可機構發出的證明書連同相關檢測報告，證明食品符合中華人民共和國國家標準

(j) 其他 (如適用)

複製食品項目

新增

新增

新增

新增

新增

新增

新增食品項目

◀ 上一步

儲存

關閉

下一步 ▶

備註:

- 若有多於一項食品項目，按「新增食品項目」去輸入新的食品項目資料。
- 如有相類似的其他食品項目，可按「複製食品項目」以減少輸入資料的時間。



14. 於「生產企業註冊條件及對照檢查要點」部分，按「新增」去上載已填妥的生產企業註冊條件及對照檢查要點。你可於中華人民共和國海關總署網頁下載表格以作填寫。接著請在選單中剔選相關的生產企業註冊條件及對照檢查要點。



4. 生產企業註冊條件及對照檢查要點

(1) 生產企業註冊條件及對照檢查要點【可於海關總署網頁下載】

新增

請選擇...

沒有相關紀錄

◀ 上一步 儲存 預覽及提交 關閉

15. 若你的申請有多於一份生產企業註冊條件及對照檢查要點，按「新增」，然後重複第 14 點的步驟。



請提供證明文件

(1) 生產企業註冊條件及對照檢查要點【可於海關總署網頁下載】

項目	檔案名稱		
1		選擇檔案	刪除
2		選擇檔案	刪除

(註：檔案須為JPEG或PDF格式，解像度達200dpi或以上，檔案大小上限為5MB。)

新增

確定 取消

16. 按「新增」去上載檢查要點所需的附件檔(如適用)。

**4. 生產企業註冊條件及對照檢查要點**

(1) 生產企業註冊條件及對照檢查要點【可於海關總署網頁下載】  
XXXXXX.pdf 編輯

附件4-1-1 进口肉类境外生产企业注册条件及对照检查要点

項目類別	項目	附件 (如適用)
1. 企业基本情况	1.基本情况	<span>新增</span>
2. 企业位置、车间布局和设施设备	2.1企业选址及厂区环境	<span>新增</span>
	2.2厂区布局	<span>新增</span>
	2.3车间设计和布局	<span>新增</span>
	2.4生产设备	<span>新增</span>
	2.5仓储设施	<span>新增</span>

17. 完成上載申請所需的檔案後，便可以按「預覽及提交」。

**4. 生產企業註冊條件及對照檢查要點**

9. 人员管理培训	9.1员工资格及健康管理 XXXXXX2.pdf	<span>編輯</span>
	9.2人员培训 XXXXXX2.pdf	<span>編輯</span>
10. 声明	10.1 企业声明 XXXXXX2.pdf	<span>編輯</span>
	10.2 兽医主管当局确认	

◀ 上一步
儲存
預覽及提交
關閉

18. 在正式提交申請之前，你可在這裡預覽已提供的資料並確認是否正確。如需要修改，可以按「修改」來進行。如果沒有問題，可以按「確定」。

預覽申請

11. 人員管理及培訓	11.1 員工資格及健康管理 XXXXXX.pdf
	11.2 人員培訓 XXXXXX.pdf
12. 聲明	12.1 企業聲明 XXXXXX.pdf
	12.2 醫主當當局確認

確定

修改

列印

19. 閱讀及剔選聲明後按「提交」以完成申請。

聲明


☒

本人謹此聲明：本人是本申請表所指的食品生產商，本申請表中填報的資料均屬真實無訛，擬出口到內地的食品亦與所填報者相同。本人完全明白所提供的資料及文件會轉交與中華人民共和國海關總署以處理相關申請。本人完全明白“[收集個人資料聲明](#)”。

提交

返回

20. 提交申請後你會收到一個確認訊息，上面載有申請編號和申請日期。你可選擇按「製作範本」以儲存是次申請資料以便下次使用。詳情可參照「申請範本」部分。如沒有需要，按「關閉」返回主頁。

 申請提交成功

申請編號	FMR-XX-N-XXXX
申請日期	202X-XX-XX XX:XX:XX

如有任何查詢，請聯絡：

香港金鐘道66號金鐘道政府合署43樓  
食物環境衛生署食物安全中心  
電話號碼：2867 5560 傳真號碼：2521 4784

製作範本

列印

關閉

## 儲存申請

1. 在申請的過程中，你可以按「儲存」儲存該申請資料。



A horizontal navigation bar with four buttons. From left to right: '上一步' (Previous Step) in an orange button, '儲存' (Save) in a green button with a red border, '關閉' (Close) in a red button, and '下一步' (Next Step) in an orange button.

2. 然後輸入一個名稱作為備註，再按「確定」。



A form box with a title '請輸入備註' (Please enter a remark). Below the title is a text input field. At the bottom of the form are two buttons: '確定' (Confirm) in orange and '取消' (Cancel) in light gray.

3. 之後你可以選擇「繼續」申請，或按「離開」返回主頁。



A form box with a title '成功暫存申請資料' (Successfully saved application data). At the bottom of the form are two buttons: '繼續' (Continue) in orange and '離開' (Leave) in light gray.

4. 若你選擇「離開」，往後可在主頁按「推薦食品生產商註冊」及「準備提交的申請」。



5. 選擇已儲存的申請資料，然後按「打開」繼續填寫。



## 申請範本

### 製作申請範本

1. 在提交申請後按「製作範本」，便可儲存剛剛提交的申請作為範本。

 **申請提交成功**

申請編號	FMR-XX-N-XXXX
申請日期	202X-XX-XX XX:XX:XX

如有任何查詢，請聯絡：

香港金鐘道66號金鐘道政府合署43樓  
食物環境衛生署食物安全中心  
電話號碼：2867 5560      傳真號碼：2521 4784

製作範本 列印 × 關閉

2. 然後輸入範本名稱，再按「儲存」便完成。

輸入範本名稱

儲存 取消

3. 範本已成功保存，按「關閉」。

範本 "XXXXXX" 已成功保存

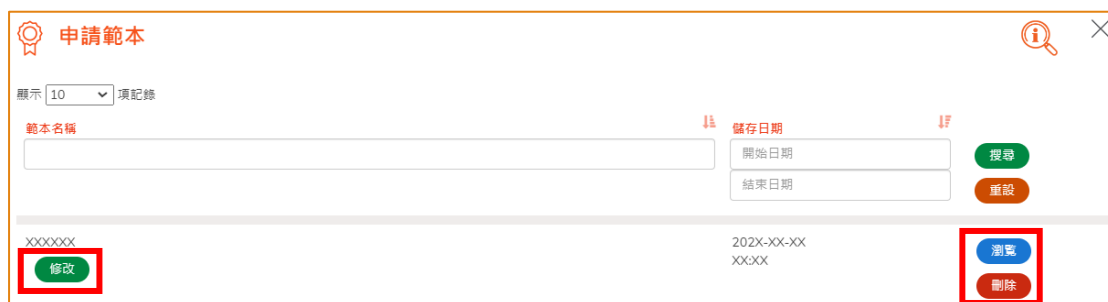
關閉

## 查閱申請範本

1. 你可在主頁按「推薦食品生產商註冊」，然後按「申請範本」查看已儲存的範本。



2. 你可以選擇按「瀏覽」查看範本內容。若要刪除已儲存的範本，可按「刪除」。若要修改範本名稱，可按「修改」。



## 瀏覽/修改/取消已提交的申請

### 瀏覽已提交的申請

1. 在主頁按「申請出口證書／推薦食品生產商註冊」，然後在下方選擇「推薦食品生產商註冊」去查閱已提交的申請記錄。
2. 剛提交的申請狀況會顯示為「已收到申請」。你可按「申請編號」查看相關的申請內容。

進口 為轉口至內地或澳門而進口 申請出口證書 / 推薦食品生產商註冊

食物檢查證書 動物製食品衛生證書 推薦食品生產商註冊

食物檢查證書 動物製食品衛生證書 推薦食品生產商註冊

申請範本 準備提交的申請 已批核的申請 取消 / 拒絕的申請

申請個案

顯示 10 項記錄

申請日期 申請編號 狀況 食品生產商

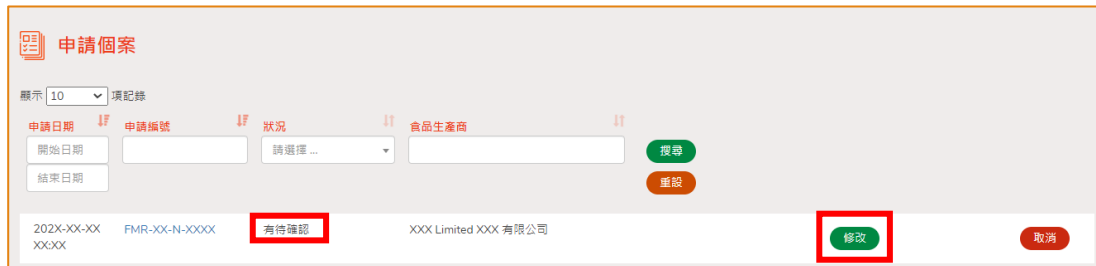
開始日期 結束日期 請選擇 ... 搜尋 重設

202X-XX-XX XXXX FMR-XX-N-XXXX 已收到申請 XXX Limited XXX 有限公司 取消



## 修改已提交的申請

- 在審批申請的過程中，若食物安全中心於有需要時，會要求你補充或確認某些資料，而該申請的狀況會變成「有待確認」，你可按「修改」按鈕進行修改。



**申請個案**

顯示 10 項記錄

申請日期	申請編號	狀況	食品生產商
開始日期 結束日期		請選擇 ...	
202X-XX-XX XXXX	FMR-XX-N-XXXX	有待確認	XXX Limited XXX 有限公司

搜尋 重設

修改 取消

- 然後根據版面的指示作出修改或補充。



**推薦食品生產商註冊**

澄清原因：  
請提供XXXX

請提供以下項目資料補充：  
食品詳情(食品項目 1)

注意事項

**3. 食品詳情**

食品項目 1	
(a) 品牌 XXXXXX1	(b) 產品說明 XXXXXX1
(c) 中國HS編碼 (10位) 1234567899	(d) 中國檢驗檢疫編碼 (3位) 123

- 完成後便可以按「預覽及提交」以完成提交程序。



**10. 聲明**

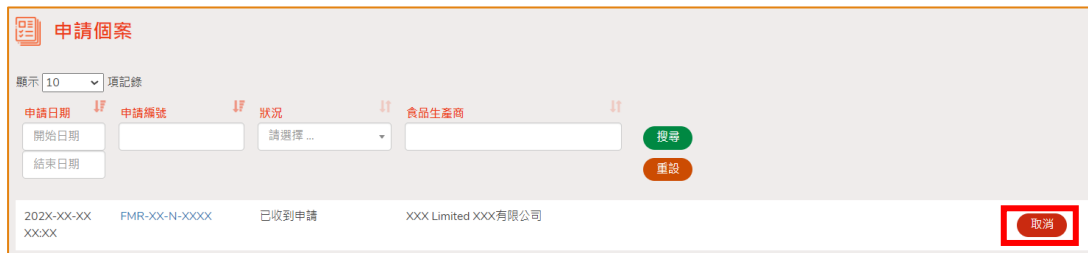
10.1 企業聲明  
XXXXXX2.pdf

10.2 醫區主管當局確認

預覽及提交 關閉

## 取消已提交的申請

1. 你可以取消尚未獲批核的申請。於該申請列中，按「取消」。



申請個案

顯示 10 項記錄

申請日期 申請編號 狀況 食品生產商

開始日期 結束日期 請選擇... 搜尋 重設

202X-XX-XX FMR-XX-N-XXXX 已收到申請 XXX Limited XXX有限公司 取消

2. 輸入取消推薦食品生產商註冊申請的原因，然後按「是」。



你是否確定要取消推薦食品生產商註冊申請？  
請說明原因

是 否

3. 系統會顯示「成功取消推薦食品生產商註冊申請」的訊息。按「關閉」返回主頁。



成功取消推薦食品生產商註冊申請

關閉

4. 你可以按「推薦食品生產商註冊」之下「取消／拒絕的申請」查看已取消的申請記錄。



## 付款方式

1. 如你的申請已通過食物安全中心的初步審核，你須繳付申請費用。按「付款」按鈕閱覽詳情。

食物檢查證書 動物製品衛生證書 推薦食品生產商註冊

申請節本 準備提交的申請 已批核的申請 取消 / 拒絕的申請

**申請個案**

顯示 10 項記錄

申請日期	申請編號	狀況	食品生產商
開始日期		請選擇...	
結束日期			

202X-XX-XX FMR-XX-N-XXXX 有待選擇付款方式 XXX Limited XXX 有限公司

**付款** 取消

2. 選擇付款方式（「網上付款」或「親身付款」），然後按「提交」。

**選擇付款方式**


免責聲明

- 在你成功完成網上付款後，系統會發出一個交易參考編號，請你記錄此交易參考編號。你也可以列印此頁面，以方便你在有需要時查詢你的付款情況。
- 按「付款」鍵後，請在收到確認頁面前不要離開此電子服務，否則你的網上付款可能未能完成。
- 商家名稱只適用於信用卡付款方式。

申請號碼：	FMR-XX-N-XXXX
推薦食品生產商註冊	HK\$ X,XXX.00
繳款金額：	HK\$ X,XXX.00
付款方式：	<input checked="" type="radio"/> 網上付款 <input type="radio"/> 親身付款





提交 取消

3. 如選擇網上付款，選擇網上付款的方法，然後按「付款」。

 **選擇付款方式**


商戶名稱:	推薦食品生產商註冊的電子支付
類型:	推薦食品生產商註冊申請
申請號碼:	FMR-XX-N-XXXX
交易參考編號:	XXXXXXXXXXXXXXXXXX
付款金額:	HK\$ X,XXX.00

請選擇付款方式

返回
付款
取消

4. 完成付款後你將收到確認通知包括申請號碼、交易參考編號以及交易日期和時間以作記錄。

 **確認**
🔍
✕

申請號碼:	FMR-XX-N-XXXX
交易參考編號:	XXXXXXXXXXXXXXXXXX
交易日期及時間:	202X-XX-XX XX:XX:XX
付款金額:	HK\$ X,XXX.00
付款方式:	JCB

**付款成功**

如有任何查詢，請聯絡：

香港金鐘道66號金鐘道政府合署43樓  
食物環境衛生署食物安全中心

電話號碼：2867 5560 傳真號碼：2521 4784

列印
關閉

5. 如選擇親身付款，按「確認及下載繳費通知書」。

### 親身付款

確認及下載繳費通知書

取消

6. 按「瀏覽」查看繳費通知書及進行繳費。

通知書清單

文件名稱	發出日期	
繳費通知書 (FMR-XX-N-XXXX).pdf	20XX-XX-XX	<div>瀏覽</div>
Payment Notice (FMR-XX-N-XXXX).pdf	20XX-XX-XX	<div>瀏覽</div>

× 關閉

## 查閱有關申請的通知

1. 你可在主頁按「通知」查閱相關申請的訊息。

進口 / 出口食物	查詢電子衛生證明書	記錄食物抵港資料	食物進口相關資料	通知 67	食物商登記管理	快速連結
-----------	-----------	----------	----------	-------	---------	------

**通知**

刪除 顯示 10 項記錄

	日期	類別	標題
	開始日期 結束日期	請選擇...	
<input type="checkbox"/>	20XX-XX-XX XX:XX	推薦食品生產商註冊	註冊食品生產商 (編號: FMR-XX-N-XXXX) #肉與肉製品
<input type="checkbox"/>	20XX-XX-XX XX:XX	推薦食品生產商註冊	要求通過進口食品境外生產企業註冊管理系統提交申請 (編號: FMR-XX-N-XXXX) #肉與肉製品

搜尋 重設

- 當你收到有關「通過進口食品境外生產企業註冊管理系統提交申請」的通知，請前往中國國際貿易單一窗口進行賬號註冊及帳號認證申請。詳情請細閱該通知內容。完成後，你可在食物貿易商入門網站主頁按「進口／出口食物」，然後按「申請出口證書／推薦食品生產商註冊」及「推薦食品生產商註冊」，再按「提交註冊資料」提交該帳號用戶名作批核。



The screenshot shows the Food Trader Portal homepage. The top navigation bar includes links for '進口／出口食物' (Import/Export Food), '查詢電子衛生證明書' (Check Electronic Health Certificate), '記錄食物抵港資料' (Record Food Arrival Information), '食物進口相關資料' (Food Import Related Information), '通知' (Notification) with a count of 87, '食物商登記管理' (Food Merchant Registration Management), and '快速連結' (Quick Links). The main content area features a '本人有意...' (I am interested...) section with three categories: '進口' (Import), '為轉口至內地或澳門而進口' (Import for re-export to mainland China or Macau), and '申請出口證書／推薦食品生產商註冊' (Apply for Export Certificate / Recommend Food Producer Registration). Below these are three circular icons representing '食物檢查證書' (Food Inspection Certificate), '動物製食品衛生證書' (Food Safety Certificate for Animal Products), and '推薦食品生產商註冊' (Recommend Food Producer Registration). A row of buttons allows filtering by '申請個案' (Application Cases), with '推薦食品生產商註冊' highlighted. Below this is a search filter section with fields for '申請日期' (Application Date), '申請編號' (Application Number), '狀況' (Status), and '食品生產商' (Food Producer). At the bottom right, a '提交註冊資料' (Submit Registration Information) button is highlighted.

- 如食物安全中心已認證你的帳號，請前往中國國際貿易單一窗口提交企業註冊申請。完成後，你可在「提交註冊資料」輸入「用戶名」及「申請統一編號」，然後按「提交」。



The screenshot shows a form titled '「進口食品境外生產企業註冊管理」系統的帳號及申請資料' (Account and Application Information for the 'Import Food Foreign Production Enterprise Registration Management' System). The form has two input fields: '用戶名' (Username) and '申請統一編號' (Application Unified Number). Below the fields are two buttons: '提交' (Submit) and '關閉' (Close).



4. 若你收到「註冊食品生產商」的通知，有關註冊申請已獲得中華人民共和國海關總署的批准。

你可在食物貿易商入門網站主頁按「進口／出口食物」，然後按「申請出口證書／推薦食品生產商註冊」及「推薦食品生產商註冊」，再按「已批核的申請」查看。



5. 你可以按相關的「註冊編號」查看已批核的申請。



6. 若你收到「拒絕食品生產商註冊」的通知，你可在主頁按「進口／出口食物」，然後按「申請出口證書／推薦食品生產商註冊」，再按「推薦食品生產商註冊」及「取消／拒絕的申請」查看已被拒絕的申請詳情。



7. 按「申請編號」查看拒絕申請的原因。



## 如何使用其他方式建立新的推薦食品生產商註冊申請

你除了可根據本手冊之前提及的步驟去建立新的推薦食品生產商註冊申請，你亦可以選擇使用以下方式建立新申請：

- (一) 已批核的申請；
- (二) 申請範本

### 選擇想要使用的方式去製作新申請

1. 假設使用範本製作新申請，可按「申請範本」。



2. 選擇適合的申請範本，可按「瀏覽」查閱範本內容，然後按「複製到新申請」。



3. 範本的資料會複製到新申請的版面內，然後請輸入或修改所需要的資料。

The screenshot shows the 'Recommend Food Producer Registration' form. At the top, there is a '注意事項' (Notes) button. Section 2, '食品製造廠資料' (Food Manufacturer Information), contains the following fields:

- (1) 食物製造廠牌照號碼 (Food Manufacturer License Number): Input field with 'XXX'.
- (2) 食物製造廠地址 (Food Manufacturer Address): Input field with 'XXX'.
- (3) 申請食品類別編號 (Application Food Category Code): Dropdown menu with '01 肉與肉製品' (Meat and Meat Products).
- (4) 食物製造廠的有效牌照 (Valid License of Food Manufacturer): Input field with 'XXXXXX.pdf' and an '編輯' (Edit) button.
- (5) 有關食物製造廠的食物安全系統證明書 (Food Safety System Certificate of Food Manufacturer): Input field with 'XXXXXX.pdf' and an '編輯' (Edit) button.
- (6) 中華人民共和國海關總署(海關總署)「進口食品境外官方推薦生產企業註冊申請書」【可於海關總署網頁下載】 (China General Administration of Customs (GAC) 'Import Food Foreign Official Recommended Production Enterprise Registration Application Form' [Available for download on the GAC website]): Input field with 'XXXXXX.pdf' and an '編輯' (Edit) button.

4. 完成輸入後便可以按「預覽及提交」去提交申請。

The screenshot shows the bottom part of the form. It lists the following sections and their corresponding documents:

- 11. 人員管理及培訓 (Personnel Management and Training)
  - 11.1 員工資格及健康管理 (Employee Qualification and Health Management): XXXXXX.pdf
  - 11.2 人員培訓 (Personnel Training): XXXXXX.pdf
- 12. 聲明 (Declaration)
  - 12.1 企業聲明 (Company Declaration): XXXXXX.pdf
  - 12.2 兽医主管当局确认 (Veterinary Administration Confirmation)

At the bottom, there are three buttons: '儲存' (Save), '預覽及提交' (Preview and Submit), and '關閉' (Close). The '預覽及提交' button is highlighted with a red box.

5. 你亦可選擇使用「已批核的申請」製作新申請。所需要的步驟與使用申請範本大致相同。